



2019

# GENEL TANIMLAR



## İçindekiler Tablosu

### İÇİNDEKİLER

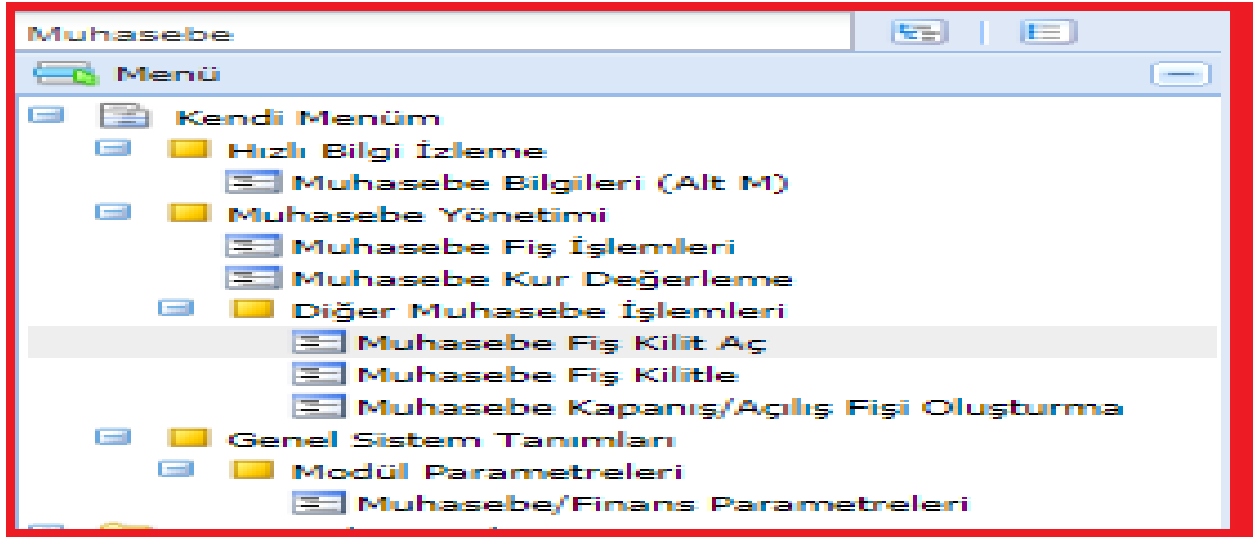
İçindekiler.....	2
<b>1. ANA EKRAN TANIM VE ÖZELLİKLERİ .....</b>	<b>3</b>
• Menüde arama .....	3
• Kısayol Ekleme Butonları .....	4
• Kısa Yol Eklenmesi .....	5
• Ekran Üst Bilgisi .....	6
• Kullanıcılar Sekmesi .....	7
• Kart ve Evrak Tanımı .....	9
• KISAYOL TUŞLARI: .....	9
<b>2. MODÜL EKRANLARI HAKKINDA GENEL BİLGİ.....</b>	<b>10</b>
• Hızlı Bilgi İzleme.....	10
• Stok Yönetimi .....	10
• Stok Kart .....	11
• İrsaliye-Fatura Yönetimi.....	11
• E- Fatura/ E- Arşiv/ E- İrsaliye .....	11
• Satın alma Sipariş Yönetimi .....	12
• Satış Sipariş Yönetimi .....	12
• Finans Yönetimi .....	12
• Muhasebe Yönetimi Modülü .....	13
• Dış Ticaret Yönetimi .....	13
• Sabit Kıymet Yönetimi.....	13
• Genel Sistem Tanımları .....	13

## ANA EKRAN TANIM VE ÖZELLİKLERİ

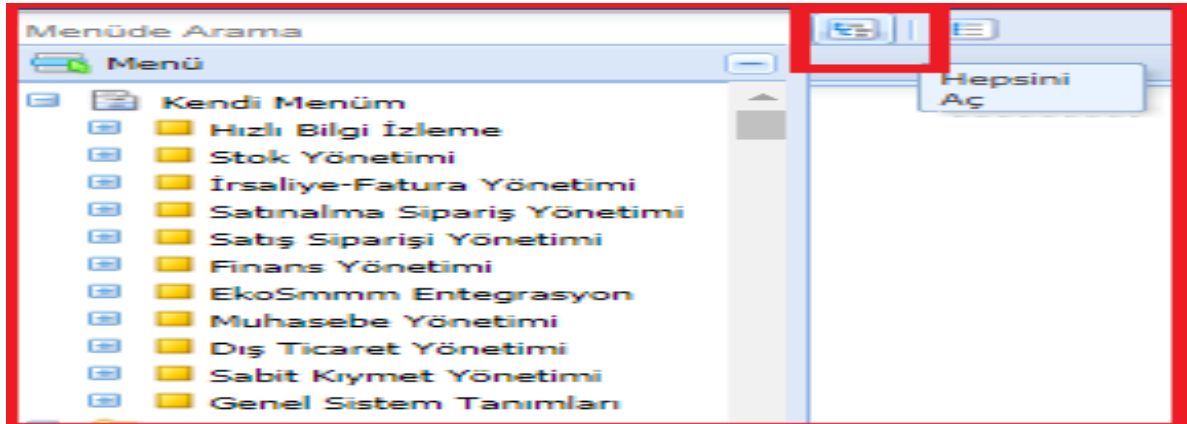
- Sisteme giriş yapıldıktan sonra kullanıcının ana ekranın sol tarafında yapacağı işleme göre menü ağacında ilgili modüller (Hızlı işlemler, Stok yönetim, İrsaliye- Fatura, Finans, Muhasebe, Dış Ticaret, Sabit Kıymet ve Genel Sistem Tanımları) sıralanacaktır.



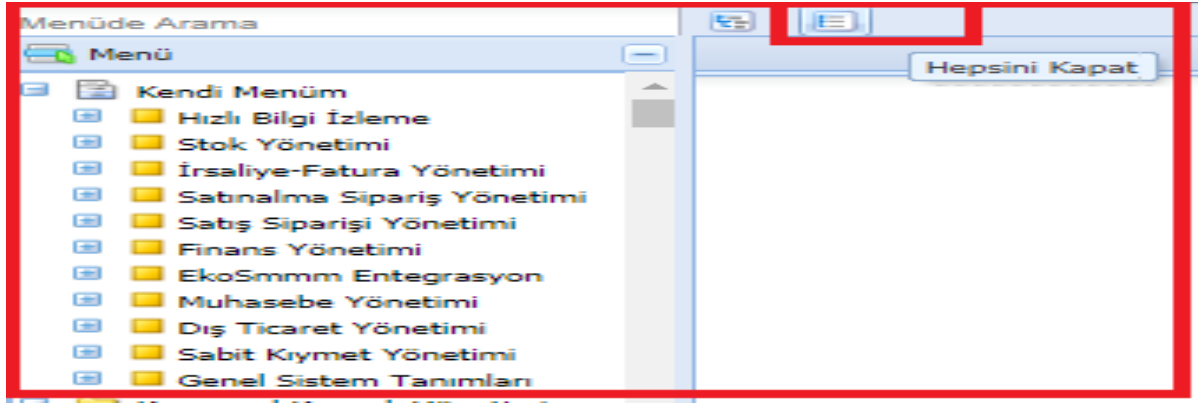
- Menüde arama** özelliği kullanılarak menü ağacında modül içeriğinde arama yapılabilir. Örneğin, muhasebe modülü ile ilgili bir ekran aranacak ise aşağıdaki şekilde arama yapılabilir. Aranacak kelime yazıldıktan sonra klavyeden ENTER tuşuna basılması gerekmektedir.



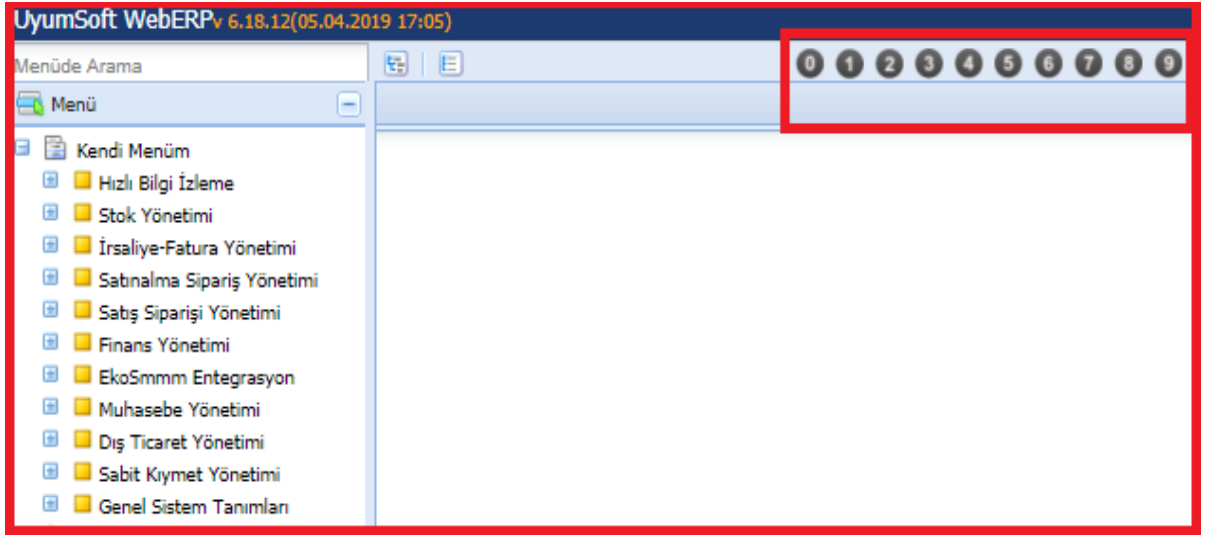
- Ana ekranda üst bilgi çubuğunda ,sistemde menü ağacında bulunan **Hepsini Aç** butonu ile tüm modülleri toplu olarak açabilirsiniz.



- Ana ekranda üst bilgi çubuğunda, sistemde menü ağacında bulunan **Hepsini Kapat** butonu ile tüm modülleri toplu olarak kapatabilirsiniz.

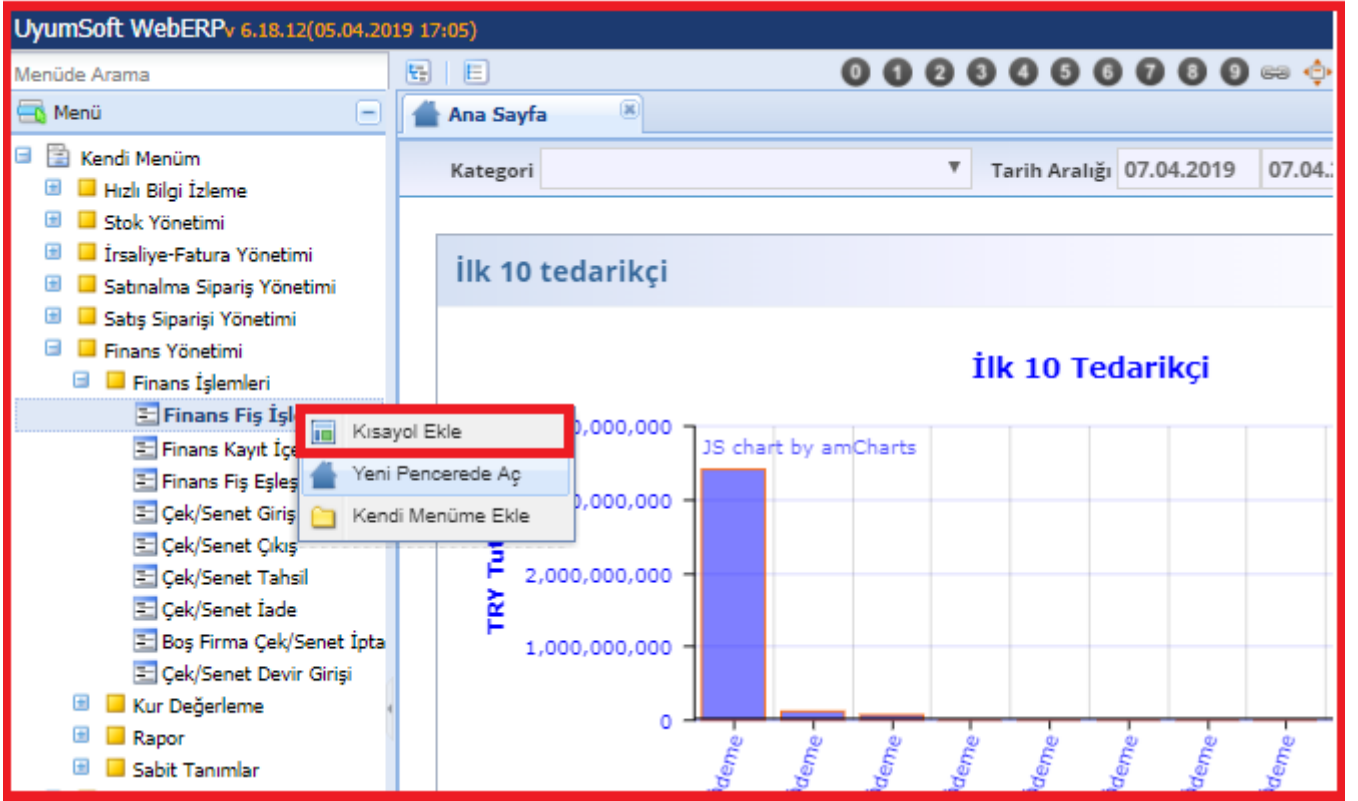


- **Kısayol Ekleme Butonları** sık kullanılan menülerimizi tek tuşla işlem yapmak için atama yapılan tuşlardır.



- **Kısa Yol Eklenmesi**

“**Finans Fiş İşlemleri**” menüsünü kısayol olarak ekleyebilmek için menü ağacında finans fişi menüsünde fare üzerinde sağ tuş ile kısa yol ekle butonuna tıklanmalıdır.



Daha sonra açılan pencerede 0-9 rakamları arasında bir sayıya atama yapabilirsiniz..

- Kayıt işlemi gerçekleştirildikten sonra üst bilgi çubuğundaki kısayol butonları üzerine fare ile gelinince, yapılan kısayolun modül ismi görülecektir. Örneğin kısayol olarak 2 numaraya finans fiş işlemleri ekranı yazıldığı için aşağıdaki gibi ilgili ekranın kısayol butonu ile açıldığı görülebilir.

Menüde Arama

Menü

- Kendi Menü
  - Hızlı Bilgi İzleme
  - Stok Yönetimi
  - İrsaliye-Fatura Yönetimi
  - Satınalma Sipariş Yönetimi
  - Satış Siparişi Yönetimi
  - Finans Yönetimi
    - Finans İşlemleri
      - Finans Fiş İşlemleri**
        - Finans Kayıt İçeri (MT940)
        - Finans Fiş Eşleştirme
        - Çek/Senet Giriş
        - Çek/Senet Çıkış
        - Çek/Senet Tahsil
        - Çek/Senet İade
        - Boş Firma Çek/Senet İptal
        - Çek/Senet Devir Girişi
      - Kur Değerleme

Ana Sayfa

Finans Fiş İşlem

Yeni Düzelt Sil İncele Kopya Ara Kayıt Dışarı

İşyeri Kodu Arasında YUDUM GIDA YUDUM GIDA

Fiş Tarihi Arasında 07.04.2019 07.04.2019

Belge No Arasında

Fiş No Arasında

Borç Tutarı Arasında

Fiş Kart Tipi Eşit

Cari/Kasa/Banka Arasında

Firma Kod	Belge Tarih	Belge No	Fiş No	Evrak Tıp	Açıklama

- Üst bilgi çubuğundaki bir başka özellik ise **tam ekran özelliğidir**. Programda tam ekran olarak çalışılmak isteniyor ise ilgili özellik kullanılabilir.

Menüde Arama

Menü

- Kendi Menü
  - Hızlı Bilgi İzleme
  - Stok Yönetimi
  - İrsaliye-Fatura Yönetimi
  - Satınalma Sipariş Yönetimi
  - Satış Siparişi Yönetimi
  - Finans Yönetimi
    - Finans İşlemleri
      - Finans Fiş İşlemleri**
        - Finans Kayıt İçeri (MT940)
        - Finans Fiş Eşleştirme
        - Çek/Senet Giriş
        - Çek/Senet Çıkış
        - Çek/Senet Tahsil
        - Çek/Senet İade
        - Boş Firma Çek/Senet İptal
        - Çek/Senet Devir Girişi
      - Kur Değerleme

Ana Sayfa

Finans Fiş İşlem

Yeni Düzelt Sil İncele Kopya Ara Kayıt Dışarı

İşyeri Kodu Arasında YUDUM GIDA YUDUM GIDA

Fiş Tarihi Arasında 07.04.2019 07.04.2019

Belge No Arasında

Fiş No Arasında

Borç Tutarı Arasında

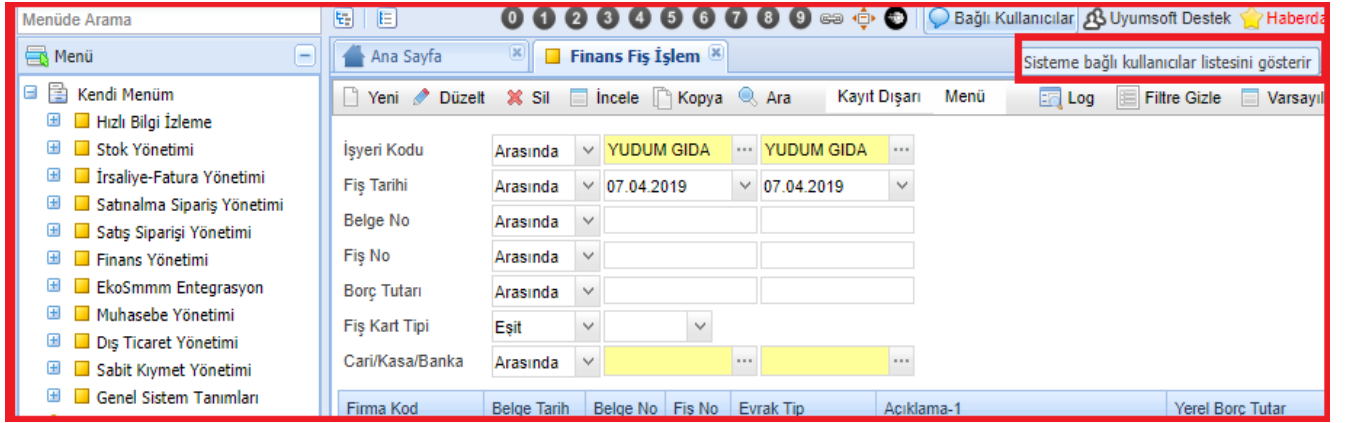
Fiş Kart Tipi Eşit

Cari/Kasa/Banka Arasında

Firma Kod	Belge Tarih	Belge No	Fiş No	Evrak Tıp	Açıklama-1

Tam Ekran

- Bağlı Kullanıcılar sekmesinden (sağ üst) sistem üzerindeki kullanıcılarınızın programda aktif olup olmadığını görebilirsiniz.

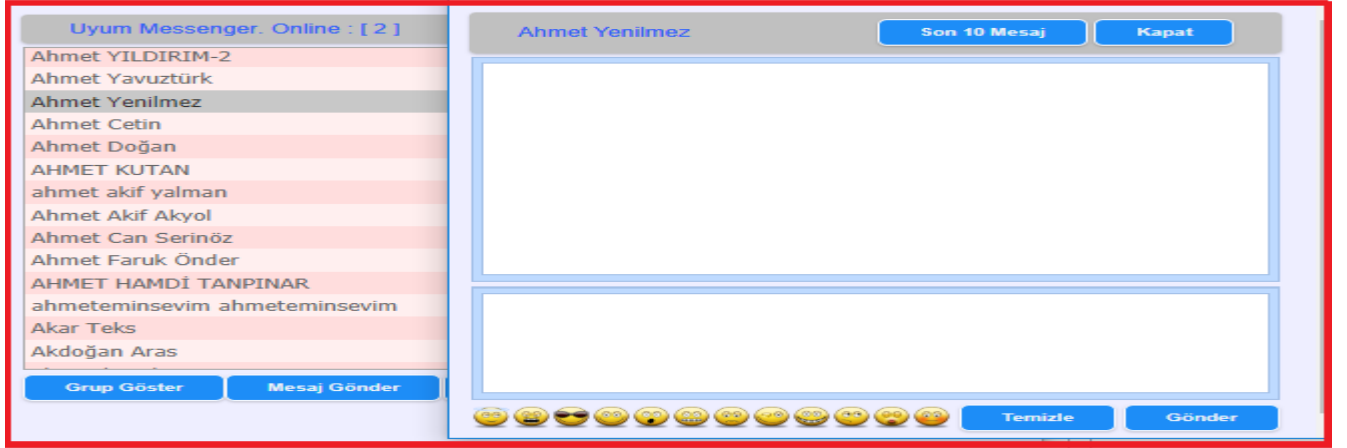


- Açılan pencerede **“Yeşil”** olan kullanıcılar sistemde olan kullanıcıları gösterirken **”Kırmızı”** olan kullanıcılar sistemde işlem yapmayan yani o an sistemde çalışmayan online olmayan kullanıcılarınızı ifade etmektedir.



- Aynı zamanda açılan pencere üzerinde sistemdeki tüm kullanıcılarınıza mesaj gönderebilirsiniz.
- Bu özellik ile kullanıcılar programda aktif olmasalar da, programa giriş sağladıklarında gönderdiğiniz mesajlar kullanıcı ekranına düşecektir.
- Bu özellik aynı zamanda şirket içinde programımızı kullanan kullanıcıların **Mesajlaşma Platformu** olarak da kullanılmaktadır.





- Üst bilgi çubuğundaki bir başka özellik ise aşağıdaki ekranda gösterilen **Haberdar et** alanıdır. Buradan kullanıcılar **UYUMSOFT TİCARİ** programında yapılan yeniliklerden,
- Duyurulardan bilgi maili almak isterler ise bu özellik kullanılabilir. İlgili alanlar doldurulduktan sonra **“Haberdar Et”** butonuna tıklayarak yeni yapılan tüm gelişmelerden, iyileştirmelerden haberdar olabilirsiniz.

Uyumsoft WebERP ile ilgili gelişmelerden haberdar olmak için aşağıdaki formu doldurunuz.

**Haberdar Et**

E-posta ile haber almak için aşağıdaki formu doldurunuz.

İşyeri Kodu

Adınız

Soyadınız

Departman

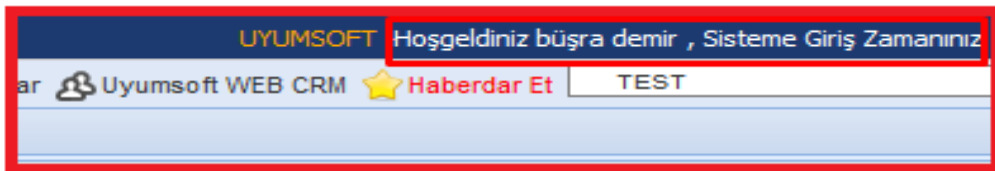
E-Posta Adresiniz

**Üyelik Sözleşmesi**

☐ Üyelik Sözleşmesini Kabul Ediyorum.

**Haberdar Et**

Üst bilgi çubuğunda sisteme giriş sağlayan kullanıcı ve giriş zamanını da görebilirsiniz.



- Ticari Paketlerin tüm **Kart, Evrak, Tanım** ekranlarındaki bir diğer özellik ise **Kaydet, Kaydet Kapat, Kaydet Yeni, Vazgeç** butonlarıdır.

Kaydet Kaydet Kapat Kaydet Yeni Vazgeç

Muhasebe Fiş Giriş İşlemleri

İşyeri Kodu TEST TEST

Fiş Tipi/Sayı Mahsup

Fiş Tarihi 05.03.2019

Açıklama

☐ Yazdırıldı

- **KAYDET:** Ekran üzerinde kaydedilen kayıt kalır kayıt işlemi gerçekleştirilir.

Kaydet Kaydet Kapat Kaydet Yeni Vazgeç

Muhasebe Fiş Giriş İşlemleri

Fiş Tipi/Sayı Mahsup

Fiş Tarihi 11.09.2018

Açıklama

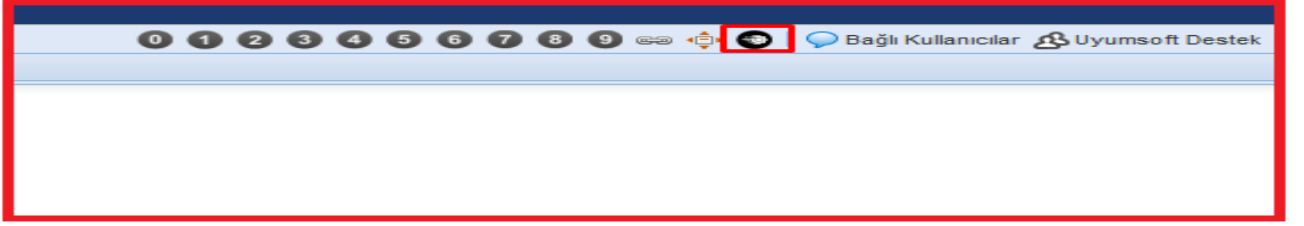
☐ Yazdırıldı

Sıra No	İşlem Tip Kodu	İşlem Tip Adı	Muhasebe
10	alacakmuh	alacakmuh	120.010.00
20	ASMMUHB	MUHASEBE BORÇ	120.010.00

Page 1 of 1 (2 items) < [1] >

Yerel Borç Tutar 100,00

- **KAYDET KAPAT:** Kayıt işlemi gerçekleşir ve ilgili kayıt ekranını kapatır.  
Örneğin kaydedilen muhasebe fişi ekranında kayıt işlemi gerçekleştirilir ve ekran kapatılır.
- **KAYDET YENİ:** Kayıt işlemi gerçekleşir ve aynı ekranda yeni kayıt yapılabilmesi için yeni kayıt ekranını açılır.
- **KISAYOL TUŞLARI:** Sistem üzerinde kullanılan “Kısayol Tuşlarına” üst bilgi çubuğundaki aşağıdaki işaretli alandan ulaşılabilir.

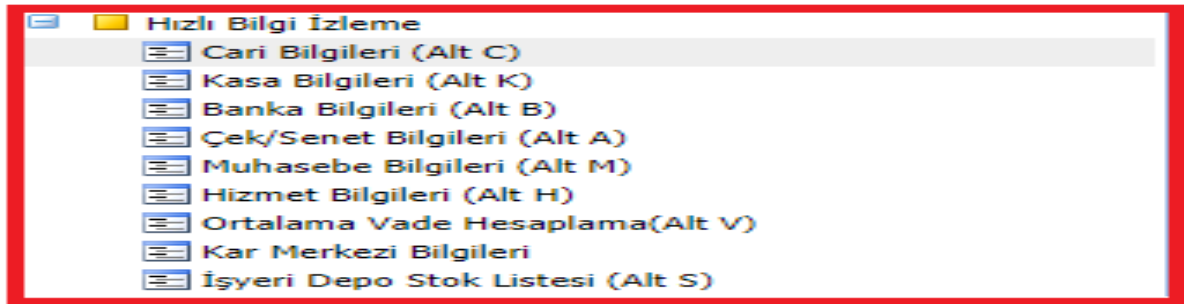


## MODÜL EKRANLARI HAKKINDA GENEL BİLGİ

- Ticari paketlerde hangi paketi kullanıyorsanız paketinizin içeriklerine göre kullanacağınız modüller menüde listelenmektedir.



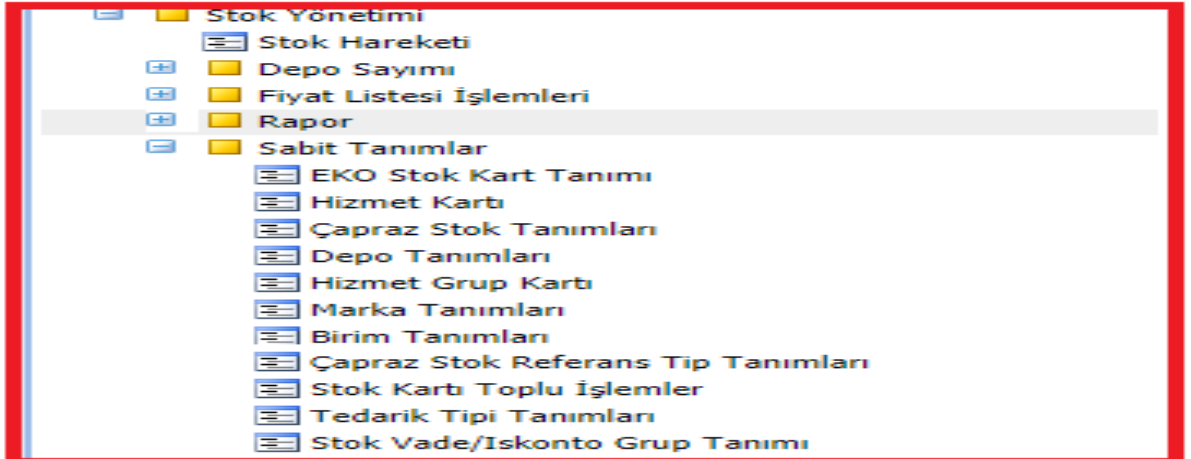
- **Hızlı Bilgi İzleme:** Firmamıza işlediğimiz tüm verilerin ilgili işlemlere göre tek tuşla analiz yapılarak izleme yapılan modülümüz:



Örneğin, klavyede **Alt+C** tuşlarını kullanarak cari bilgilerinize kolayca ulaşabilirsiniz.

ALT Kısayolları		
Alt + A	Çek Senet Bilgileri	Çek senet hareketlerine erişim sağlayan kısayoldur
Alt + B	Banka Kartları	Banka kartları, hareketleri ve özet bilgilerini gösteren kısayoldur.
Alt + C	Cari Kartlar	Cari kartları, hareketleri ve özet bilgilerini gösteren kısayoldur.
Alt + D	Detaylı Stok Takip	Stok hareketleri ve özet bilgilerini gösteren kısayoldur.
Alt + F	Stopaj Hesaplama	Stopaj hesaplama için kullanılan ekranı açan kısayoldur
Alt + J	Proje Belgeleri	Proje belgelerini gösteren kullanılan ekranı açan kısayoldur
Alt + H	Hizmet Kartları	Hizmet kartları, hareketleri ve özet bilgilerini gösteren kısayoldur.
Alt + K	Kasa Kartları	Kasa hareketlerine erişim sağlayan kısayoldur
Alt + M	Hesap Planı	Muhasebe hareketlerine erişim sağlayan kısayoldur
Alt + S	Stok Kartları	Stok kartları, hareketleri ve özet bilgilerini gösteren kısayoldur.

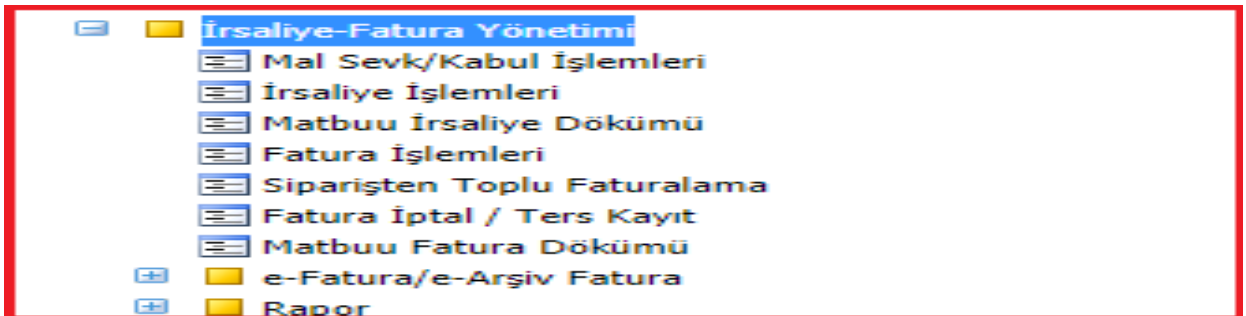
- **Stok Yönetimi:** Firmamıza ait Stokların ve vermiş olduğumuz Hizmetlerin tanımlarını sayımlarını ve fiyat listelerini takip ettiğimiz modülümüzdür.



- **Stok Kart:** Firmamızda satışını veya alışını takip ettiğimiz ürünlerin, hammaddelerin, mamüllerin tanıtımını yaptığımız ekranımızdır.

- **İrsaliye-Fatura Yönetimi:** Firmamızda kesilen veya gelen irsaliye, matbu fatura, e- fatura evraklarımızı işlediğimiz veya ters kayıt yaptığımız modülümüzdür.

İşlediğimiz Evrakların Detaylı fatura kalemleri, Kdv icmalleri vb. raporlara **Rapor** menümüzden ulaşabilirsiniz.

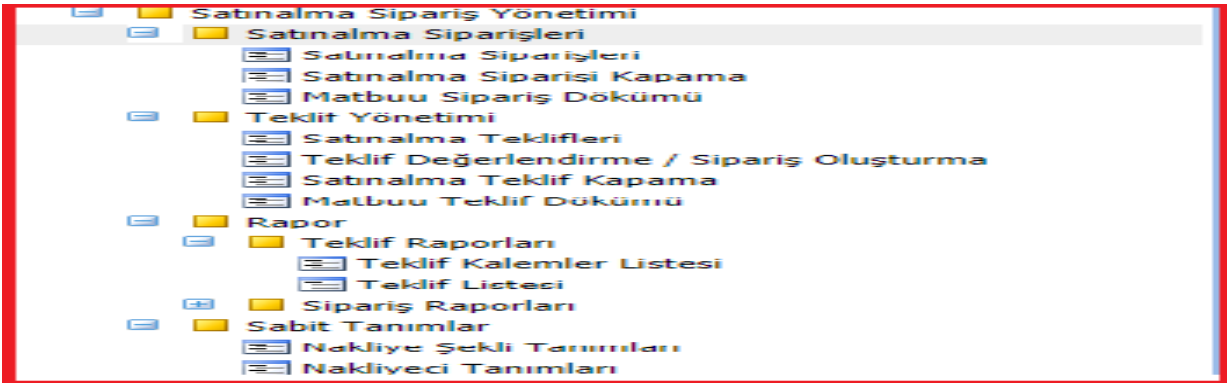


- **E- Fatura/ E- Arşiv/ E- İrsaliye** : Firmanız e- Faturaya tabi ise öncelikle genel sistem tanımlarında **Firma Tanım** kartından e- Fatura'ya geçiş tarihlerimizi ve e- Fatura parametreler menüsünden tanımlarımızı ayarlamamızı önermekteyiz.



- **Satınalma Sipariş Yönetimi**: Firmamızda satın alma süreçlerini teklif süreçlerinden başlayarak devam eden süreç yönetimimiz için ilgili menümüzden işlemlerimizi gerçekleştirmektediriz.

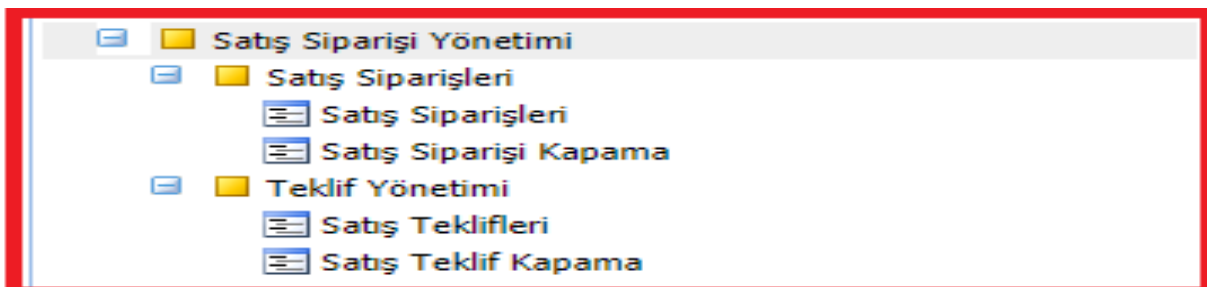
İşletmenin almış olduğu teklife göre uygun olan teklifi değerlendirip siparişe dönüştürme süreçlerini izlemekteyiz. Kabul olmayan **Sipariş** ve **Teklif** için kapama süreçlerini de yapabilmekteyiz.



- **Satış Sipariş Yönetimi**:

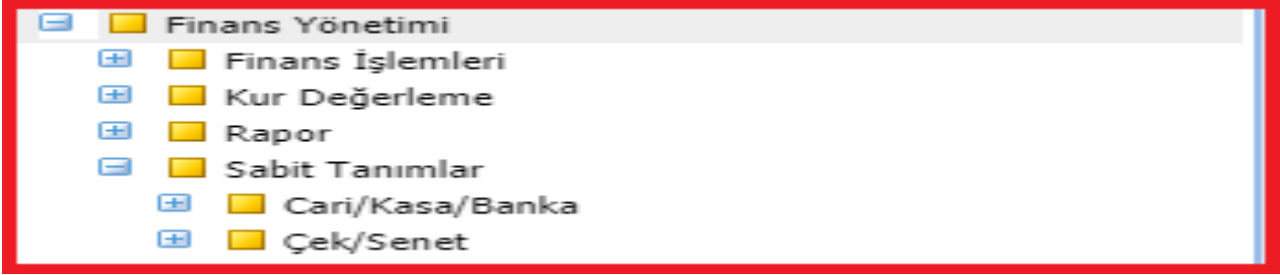
Firmamızda satış süreçleri teklif süreçlerinden başlayarak devam ederek yapıyor ise ilgili menümüzden işlemlerimizi yapmaktayız.

İşletmenin önce teklif vererek kesinleşen teklife göre siparişe dönüştürme süreçlerini bu menümüzden izlemekteyiz. Kabul olmayan sipariş ve teklif için kapama süreçlerini de yapabilmekteyiz.

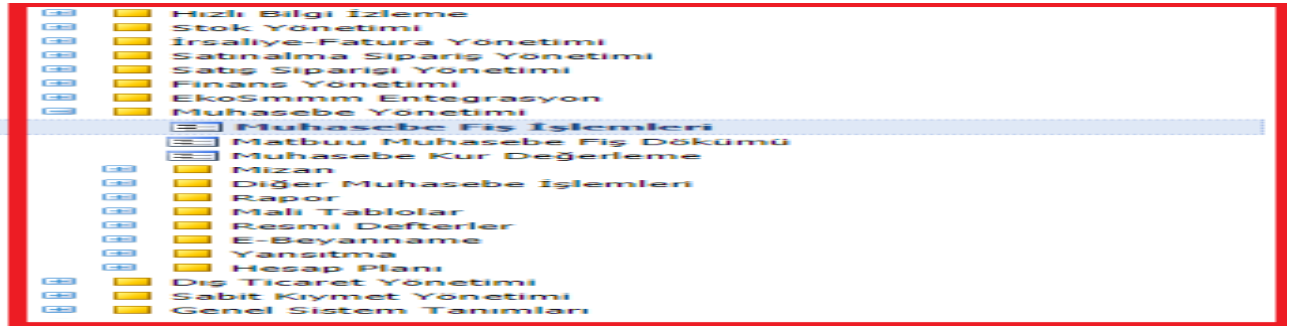


- **Finans Yönetimi:**

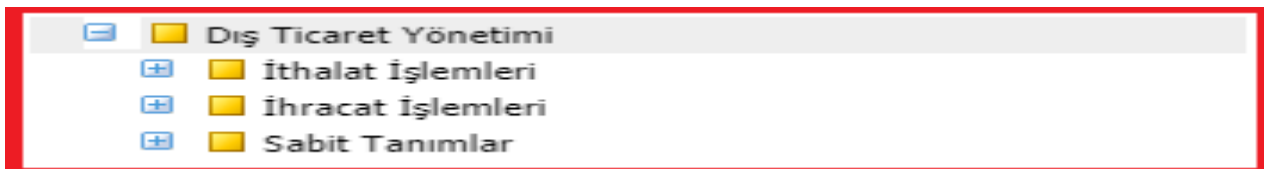
Firmamızın finansal işlemlerinin (banka, kasa, hesaplar arası virmanları, çek senet, kur değerleme), cari hesapların, kasa hesapların, banka hesaplarının tanımlandığı ve raporlandığı menümüzdür.



- **Muhasebe Yönetimi Modülü:** Altında muhasebe fişleri, Mizan ,Muhasebe raporları ,Mali tablolar (Bilanço – Gelir tablosu), Resmi Defterler, e- Defter, e- Beyanname, hesap planı ve yansıtma işlemlerini yapabildiğimiz genel muhasebe modülümüzdür.



- **Dış Ticaret Yönetimi:** Firmamız İthalat ihracat işlemlerini yapıyor ve bu süreçleri sipariştten başlatarak dosya kapamaya ve Ürün millileştirme ve raporlama süreçlerini takip ettiğimiz modülümüzdür.



- **Sabit Kıymet Yönetimi:** Firmanıza ait Sabit kıymet kartlarının girişi, Amortisman hesaplaması ve raporlamasını sabit kıymet modülü yönetimi altında bulunan sabit kıymet modülü ile gerçekleştirilmektedir.

- **Genel Sistem Tanımları:** Firmamıza ait genel tanımların muhasebe entegrasyon, vergi, döviz fiş işlem tipleri ve sistemde çalışacak kullanıcıların ve bu kullanıcıların yetkileri, menü içerik tanımlarının vb. tüm tanımların yapıldığı menümüzdür.

